

**第109回日本消化器内視鏡学会近畿支部例会
Zoomインストールマニュアル**

Zoomアプリのダウンロード

- ① 公式ホームページ下部の「ダウンロード」より「ミーティングクライアント」をクリックしてください。<https://Zoom.us/>

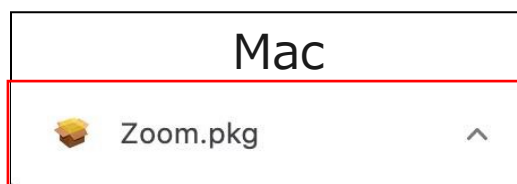


- ② 「ダウンロード」をしてください。



※バージョンは都度更新になりますので一部記載と異なります。
※必ず最新版をご利用ください。

- ③ ダウンロードされたファイルをダブルクリックすると、アプリのインストールが始まります。

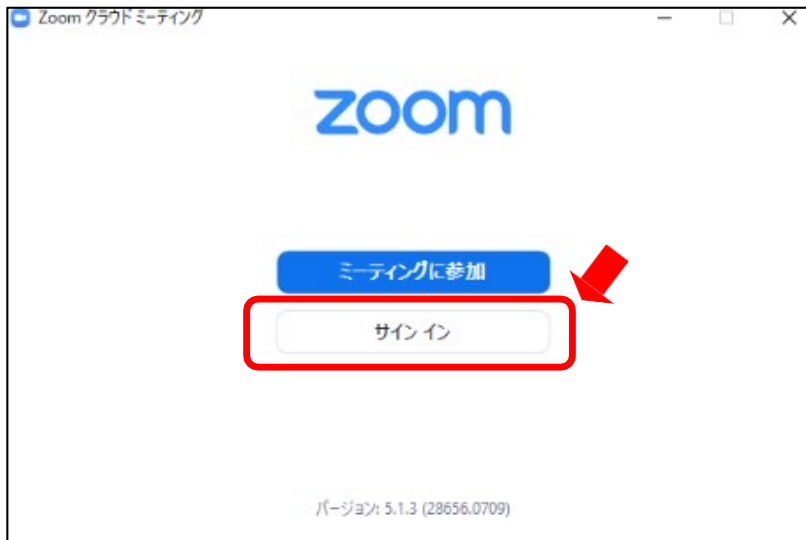


Zoomアプリ(PC版)インストール-1

- ① ダウンロードしたインストーラーを起動するとインストールが始まります。
(インストール自体に時間はかかりません)



- ② 「サインイン」を選択し、「無料でサインアップ」よりメールアドレスを登録してください。



Zoomアプリ(PC版)インストール-2

- ③ 誕生日、サインインで使ったメールアドレスを入力し「サインアップ」をしてください。

検証のために、誕生日を確認してください。

月

日

続ける

このデータは保存されません

無料サインアップ


仕事用メールアドレス

ZoomはreCAPTCHAで保護されています。また、[プライバシーポリシー](#)と[サービス利用規約](#)が適用されます。

サインアップ

すでにアカウントをお持ちですか？[サインイン](#)。

- ④ 登録されたアドレスに届いた「アクティブなアカウント」をクリックしてください。



にメールを送信しました。

Zoomを開始するには、メール内の確認リンクをクリックします。

メールが届かない場合は、[別のメールを再送信](#)

zoom

サインイン

こんにちは

Zoomへのサインアップありがとうございます！

アカウントを開くには下記のボタンをクリックしてメールアドレスの認証をしてください：

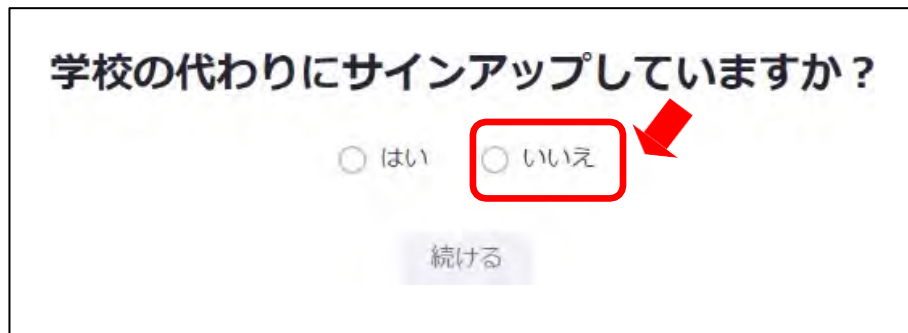
アクティブなアカウント

上記のボタンが利用できなければ、こちらをブラウザに張り付けてください：

お困りのことがございましたら、[サポートセンターにご連絡ください](#)。

Zoomアプリ(PC版)インストール-3

⑤「学校の代わりにサインアップしていますか？」は「いいえ」を選択してください。



学校の代わりにサインアップしていますか？

☐ はい ☒ いいえ

続ける

⑥ 名、姓、パスワードを入力し「続ける」をクリックしてください。

氏名は国際表記のため以下で登録してください。

名 = 苗字

姓 = 名前



Zoomへようこそ

こんにちは、hua***@***.com。アカウントが作成されました。続へるには氏名を入力してパスワードを作成してください。

名

姓

パスワード

パスワードを確認する

サインアップすることで、プライバシー方針およびサービス規約に同意したことになります。


続ける

入力例

神戸
花子
.....

Zoomアプリ(PC版)インストール-4

⑦「私はロボットではありません」を選択し「手順をスキップする」をクリックしてください。



ソリューション プランと価格 営業担当へのお問い合わせ

ミーティングをスケジュールする ミーティングに参加する ミーティング

仲間を増やしましょう。

仲間を招待して無料のZoomアカウントを作成しましょう！
[なぜ招待するのですか？](#)

name@domain.com

name@domain.com

name@domain.com

他のメールを追加

☐ 私はロボットではありません

招待

手順をスキップする

⑧ 以上でインストールは完了となります。



テストミーティングを開始。

よくできました！さあミーティングを始めましょう。

ご使用のパーソナルミーティングURL：

Zoomミーティングを今すぐ開始

マイアカウントへ

カレンダーからミーティングの予定を直接入れることができるので特約を締結できます。

Microsoft Outlookプラグインダウンロード

Chromeエクステンションダウンロード